

Submissão de um formulário (Registo)

Este manual exemplifica e ilustra a submissão de um formulário do tipo Anexo I – Mera comunicação prévia – Instalação, modificação e Encerramento.



Note que em cada secção do formulário existe um botão de ajuda no rodapé que poderá esclarecer eventuais dúvidas.

Anexo I - Mera Comunicação Prévia - Instalação, Modificação e Encerramento

[Tipo de Registo](#) [Titular](#) [Estabelecimento](#) [Documentos](#) [Observações](#) [Declarações](#) [Resumo/Submeter](#)

Tipo de Registo a Comunicar

Dicas para preenchimento

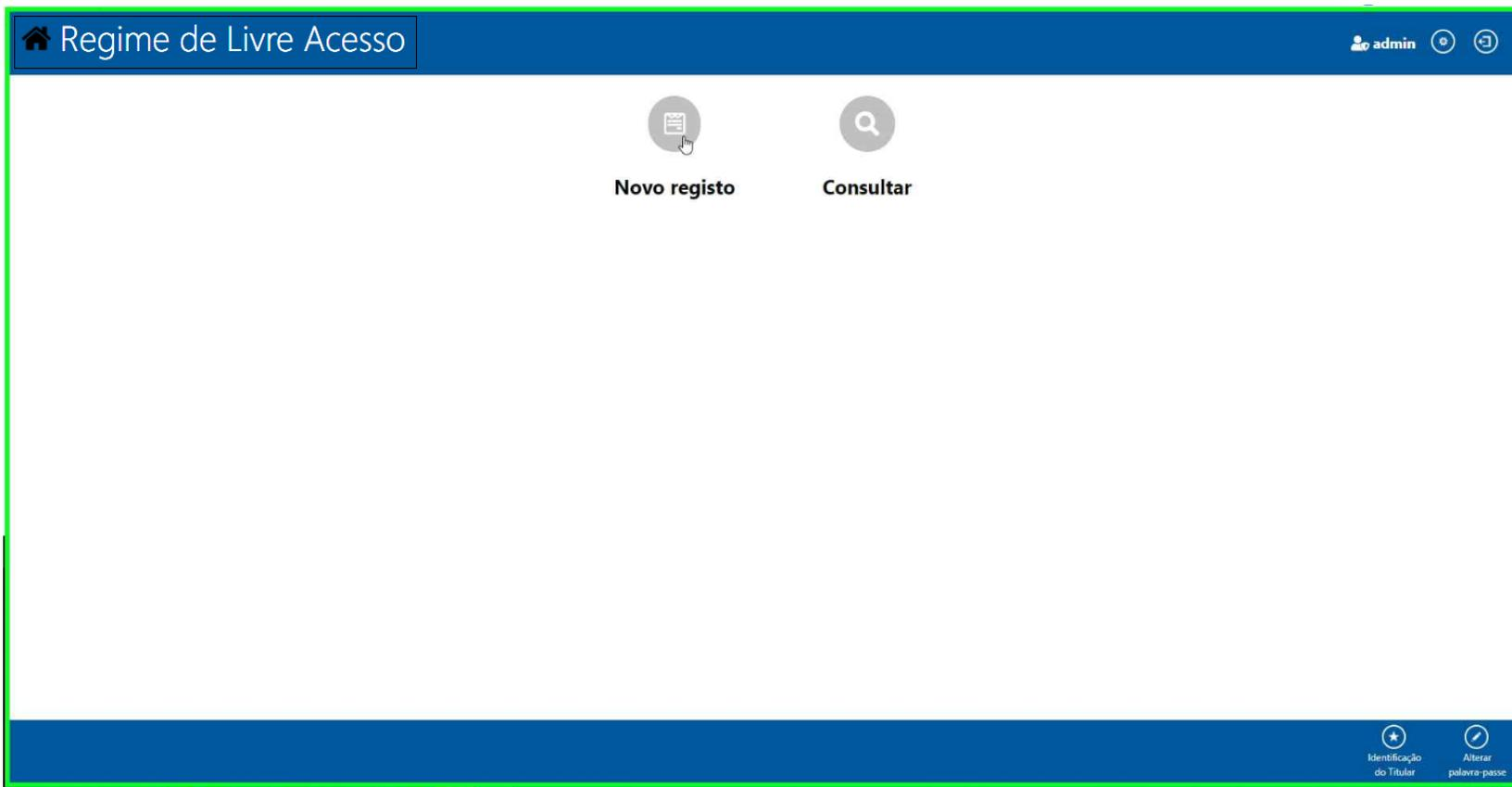
Tipo de Registo

Instalação - Comunicação de abertura do estabelecimento ou primeiro registo de instalação

Modificação - Comunicação de alteração de informação previamente registada na plataforma. As modificações devem ser comunicadas no prazo máximo de 60 dias após a ocorrência de qualquer alteração.

Encerramento - Comunicação de encerramento de atividade no estabelecimento. O encerramento do estabelecimento deve ser comunicado no prazo de 30 dias úteis após a sua ocorrência.

1. Selecione Novo Registo e de seguida o formulário pretendido, neste caso será exemplificado o Anexo I – Mera comunicação prévia – Instalação, modificação e Encerramento



Preenchimento de Formulários



Anexo I - Mera Comunicação Prévia -
Instalação, Modificação e Encerramento.



Anexo II - Comunicação Prévia com Prazo -
Dispensa de Requisitos



Anexo III - Comunicação Prévia com Prazo
para a Prestação de Serviços de Restauração
ou de Bebidas com Caráter não Sedentário



Anexo IV - Ocupação do Espaço Público



Anexo V - Pedido de Autorização Prévia para a
Instalação e Modificação de Estabelecimentos
de Comércio a Retalho

2. Confirme se é um estabelecimento físico ou não.

Anexo I - Mera Comunicação Prévia - Instalação, Modificação e Encerramento

[Tipo de Registo](#) [Titular](#) [Estabelecimento](#) [Documentos](#) [Observações](#) [Declarações](#) [Resumo/Submeter](#)

Tipo de Registo a Comunicar

É um estabelecimento físico?

Tipo de Registo (*)

(*) O encerramento deve ser comunicado no prazo máximo de 30 dias após a sua ocorrência.

[Dicas de Preenchimento](#)

3. Note que algumas opções no formulário podem alterar secções como por exemplo caso escolha “Não” na questão “É um estabelecimento físico” a Secção Estabelecimento desaparece e aparece uma nova secção “Sem Estabelecimento”

Anexo I - Mera Comunicação Prévia - Instalação, Modificação e Encerramento

[Tipo de Registo](#) [Titular](#) [Sem Estabelecimento](#) [Documentos](#) [Observações](#) [Declarações](#) [Resumo/Submeter](#)

Tipo de Registo a Comunicar

É um estabelecimento físico?

Não

Tipo de Registo (*)

Procurar

(*) O encerramento deve ser comunicado no prazo máximo de 30 dias após a sua ocorrência.

Dicas de Preenchimento

4. Neste exemplo iremos manter o estabelecimento físico e escolhemos a opção de tipo de registo instalação.

Anexo I - Mera Comunicação Prévia - Instalação, Modificação e Encerramento

Tipo de Registo Titular Sem Estabelecimento Documentos Observações Declarações Resumo/Submeter

Tipo de Registo a Comunicar

É um estabelecimento físico?

Não

Tipo de Registo (*)

Procurar

(*) O encerramento deve ser comunicado no prazo máximo de 30 dias após a sua ocorrência.

Tipo de Registo (*)

- Instalação
- Encerramento
- Modificação

Dicas de Preenchimento

5. A informação do titular já se encontra preenchida com os dados do perfil do utilizador.

Anexo I - Mera Comunicação Prévia - Instalação, Modificação e Encerramento

[Tipo de Registo](#) **Titular** [Estabelecimento](#) [Documentos](#) [Observações](#) [Declarações](#) [Resumo/Submeter](#)

Identificação do Titular

Para modificar as informações do titular, altere os dados na secção 'Identificação do Titular', disponível no ecrã inicial, antes de iniciar o preenchimento deste formulário.

NIF/NIPC 232702497	O titular reside nos Açores? Sim			
Tipo de Pessoa Pessoa Singular	Morada Rua Dr. José Pacheco Vieira 1A	Número 555		
Nome/Firma Nuno Miguel Maia Rodrigues	Código Postal 9560-096			
Telefone/Telemóvel 913834153	Localidade Postal Lagoa			
E-mail nuno.rodrigues@cybermap.pt	Ilha São Miguel	Concelho Lagoa	Freguesia Santa Cruz	País Portugal
Há exploradores/requerentes adicionais? <input type="checkbox"/> Não				

Dicas de Preenchimento



Para alterar os dados de perfil tem que fechar o formulário e na secção de início seleccionar o botão de perfil .

de contribuinte no canto superior direito



Na secção de titular pode também adicionar exploradores adicionais.

Anexo I - Mera Comunicação Prévia - Instalação, Modificação e Encerramento

Tipo de Registo Titular Estabelecimento Documentos Observações Declarações Resumo/Submeter

Identificação do Titular

Para modificar as informações do titular, altere os dados na secção 'Identificação do Titular', disponível no ecrã inicial, antes de iniciar o preenchimento deste formulário.

NIF/NIPC 232702497	O titular reside nos Açores? Sim
Tipo de Pessoa Pessoa Singular	Morada Rua Dr. José Pacheco Vieira 1A 555
Nome/Firma Nuno Miguel Maia Rodrigues	Código Postal 9560-096
Telefone/Telemóvel 913834153	Localidade Postal Lagoa
E-mail nuno.rodrigues@cybermap.pt	Ilha Concelho Freguesia País São Miguel Lagoa Santa Cruz Portugal

há exploradores/requerentes adicionais:

Sim

Outros Requerentes

Caso exista mais do que um empresário a explorar o mesmo espaço, informe os respectivos NIF e Nome nos campos abaixo

NIF/NIPC	Nome	<input type="button" value="Adicionar"/>
<input type="text"/>	<input type="text"/>	

Sem itens



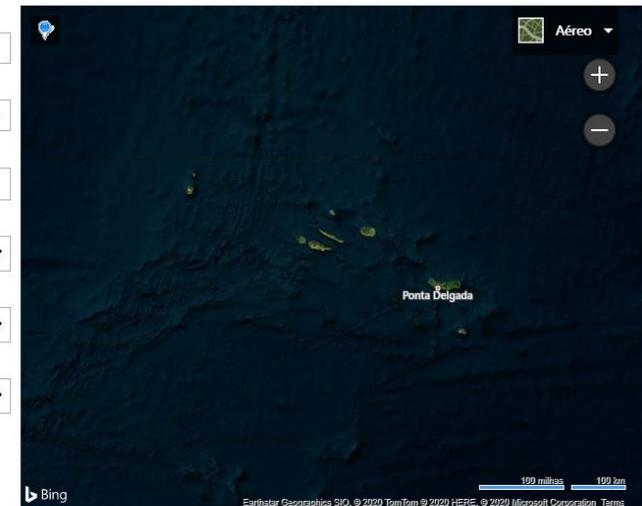
6. Na secção de estabelecimento, deverá preencher todos os campos.

Anexo I - Mera Comunicação Prévia - Instalação, Modificação e Encerramento

[Tipo de Registo](#) [Titular](#) [Estabelecimento](#) [Documentos](#) [Observações](#) [Declarações](#) [Resumo/Submeter](#)

Identificação do Estabelecimento

Nome/Insignia	Morada	Número
<input type="text" value="T"/>	<input type="text"/>	<input type="text"/>
Número do título de autorização de utilização do edifício/fração	Código Postal	<input type="text" value="0000-000"/> <input type="button" value="Verificar"/>
<input type="text"/>	Localidade Postal	<input type="text"/>
Telefone/Telemóvel	Ilha	<input type="text"/>
<input type="text"/>	<input type="text"/>	<input type="text"/>
Área do estabelecimento (m ²)	Concelho	<input type="text"/>
<input type="text"/>	<input type="text"/>	<input type="text"/>
Área de venda (m ²)	Freguesia	<input type="text"/>
<input type="text"/>	<input type="text"/>	<input type="text"/>
Nº de pessoas ao serviço	Data de abertura ao público	<input type="text"/>
<input type="text"/>	DD MM AAAA	<input type="text"/>
Código CAE		
<input type="text"/>		
O estabelecimento tem secção acessória?		
<input type="checkbox"/> Não		



Latitude

Longitude

[Saiba como obter a latitude e longitude pelo mapa](#)

[?](#)
Dicas de
Preenchimento

7. Nesta secção o campo do código postal está relacionado com o mapa, ao seleccionar o botão verificar o sistema irá identificar automaticamente o código postal e preencher a informação da ilha e concelho, o mapa será centrado no concelho correspondente.

Anexo I - Mera Comunicação Prévia - Instalação, Modificação e Encerramento

[Tipo de Registo](#) [Titular](#) [Estabelecimento](#) [Documentos](#) [Observações](#) [Declarações](#) [Resumo/Submeter](#)

Identificação do Estabelecimento

Nome/Insignia	Morada	Número
<input type="text" value="Teste"/>	<input type="text" value="rua teste"/>	<input type="text" value="1"/>
Número do título de autorização de utilização do edifício/fração	Código Postal	<input type="button" value="Verificar"/>
<input type="text" value="11111"/>	<input type="text" value="9560-096"/>	
Telefone/Telemóvel	Localidade Postal	
<input type="text" value="919999999"/>	<input type="text" value="Lagoa"/>	
Área do estabelecimento (m ²)	Ilha	
<input type="text" value="200"/>	<input type="text" value="São Miguel"/>	
Área de venda (m ²)	Concelho	
<input type="text" value="20"/>	<input type="text" value="Lagoa"/>	
Nº de pessoas ao serviço	Freguesia	
<input type="text" value="2"/>	<input type="text"/>	
Código CAE	Data de abertura ao público	
<input type="text" value="45200 - Oficinas de manutenção e reparação de veículos automóveis"/>	DD MM AAAA	

O estabelecimento tem secção acessória?

Latitude

Longitude

[Saiba como obter a latitude e longitude pelo mapa](#)

Dicas de Preenchimento

8. De seguida deverá selecionar a respetiva freguesia, o mapa irá ser centrado na freguesia selecionada.

Anexo I - Mera Comunicação Prévia - Instalação, Modificação e Encerramento

Tipo de Registo Titular Estabelecimento Documentos Observações Declarações Resumo/Submeter

Identificação do Estabelecimento

Nome/Insignia	Morada	Número
Teste	rua teste	1
Número do título de autorização de utilização do edifício/fração	Código Postal	Verificar
11111	9560-096	
Telefone/Telemóvel	Localidade Postal	
919999999	Lagoa	
Área do estabelecimento (m ²)	Ilha	
200	São Miguel	
Área de venda (m ²)	Concelho	
20	Lagoa	
Nº de pessoas ao serviço	Freguesia	
2		
Código CAE	Data de abertura ao público	
45200 - Oficinas de manutenção e reparação de veículos automóveis.	DD MM AAAA	

O estabelecimento tem secção acessória?

Freguesia

- Água de Pau
- Cabouco
- Nossa Senhora do Rosário
- Ribeira Chã
- Santa Cruz**

Mapa de satélite da região de Lagoa, Açores, com a freguesia de Santa Cruz selecionada. O mapa mostra a costa e o interior da ilha, com locais como Pico da Pedra, Caldeiras, Caldeira Velha, Ilha de São Miguel, Ribeira Seca, Lagoa, Lagoa Nossa Senhora do Rosário, Ribeira Chã e Vila do C.

1 milhas 2 km

Bing
Earthstar Geographics SIO, © 2020 TomTom © 2020 HERE, © 2020 Microsoft Corporation. Todos os direitos reservados.

Latitude: Longitude:

Saiba como obter a latitude e longitude pelo mapa

Dicas de Preenchimento

9. Para obter as coordenadas do seu estabelecimento deverá primeiro situar o mapa perto do seu estabelecimento. Pode clicar e arrastar o mapa, pode também aproximar o mapa utilizando os ícones + e – ou premindo as teclas em simultâneo “Ctrl” e “+” para aproximar e “Ctrl” e “-” para afastar. Quando conseguir identificar o seu estabelecimento deverá seleccionar no mapa o ícone que está no canto superior esquerdo, quando ficar seleccionado a sua cor muda para laranja e de seguida clicar sobre o seu estabelecimento, deverá aparecer um círculo verde no sítio seleccionado e os campos das coordenadas serão preenchidos. Caso não seja esse local repita o processo.

Anexo I - Mera Comunicação Prévia - Instalação, Modificação e Encerramento

[Tipo de Registo](#) [Titular](#) [Estabelecimento](#) [Documentos](#) [Observações](#) [Declarações](#) [Resumo/Submeter](#)

Identificação do Estabelecimento

Nome/insignia	Morada	Número
<input type="text" value="Teste"/>	<input type="text" value="rua teste"/>	<input type="text" value="1"/>
Número do título de autorização de utilização do edifício/fração	Código Postal	<input type="button" value="Verificar"/>
<input type="text" value="11111"/>	<input type="text" value="9560-096"/>	
Telefone/Telemóvel	Localidade Postal	
<input type="text" value="919999999"/>	<input type="text" value="Lagoa"/>	
Área do estabelecimento (m ²)	Ilha	
<input type="text" value="200"/>	<input type="text" value="São Miguel"/>	
Área de venda (m ²)	Concelho	
<input type="text" value="20"/>	<input type="text" value="Lagoa"/>	
Nº de pessoas ao serviço	Freguesia	
<input type="text" value="2"/>	<input type="text" value="Santa Cruz"/>	
Código CAE	Data de abertura ao público	
<input type="text" value="45200 - Oficinas de manutenção e reparação de veículos automóveis."/>	<input type="text" value="DD"/> <input type="text" value="MM"/> <input type="text" value="AAAA"/>	

O estabelecimento tem secção acessória?

Adicionar um pino

Latitude

Longitude

Saiba como obter a latitude e longitude pelo mapa

[?](#)
Dicas de Preenchimento

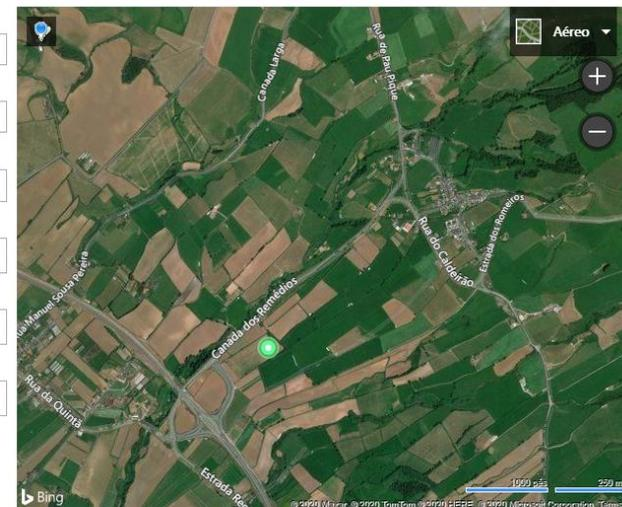
Anexo I - Mera Comunicação Prévia - Instalação, Modificação e Encerramento



[Tipo de Registo](#) [Titular](#) [Estabelecimento](#) [Documentos](#) [Observações](#) [Declarações](#) [Resumo/Submeter](#)

Identificação do Estabelecimento

Nome/Insignia	Morada	Número			
<input type="text" value="Teste"/>	<input type="text" value="rua teste"/>	<input type="text" value="1"/>			
Número do título de autorização de utilização do edifício/fração	Código Postal	<input type="button" value="Verificar"/>			
<input type="text" value="11111"/>	<input type="text" value="9560-096"/>				
Telefone/Telemóvel	Localidade Postal				
<input type="text" value="919999999"/>	<input type="text" value="Lagoa"/>				
Área do estabelecimento (m ²)	Ilha				
<input type="text" value="200"/>	<input type="text" value="São Miguel"/>				
Área de venda (m ²)	Concelho				
<input type="text" value="20"/>	<input type="text" value="Lagoa"/>				
Nº de pessoas ao serviço	Freguesia				
<input type="text" value="2"/>	<input type="text" value="Santa Cruz"/>				
Código CAE	Data de abertura ao público				
<input type="text" value="45200 - Oficinas de manutenção e reparação de veículos automóveis."/>	<table border="1"><tr><td>DD</td><td>MM</td><td>AAAA</td></tr></table>	DD	MM	AAAA	
DD	MM	AAAA			
O estabelecimento tem secção acessória?					
<input type="button" value="Não"/>					



Latitude Longitude

[Saiba como obter a latitude e longitude pelo mapa](#)

Dicas de Preenchimento

10. Na secção de documentos deverá fazer upload de todos os documentos solicitados.

Anexo I - Mera Comunicação Prévia - Instalação, Modificação e Encerramento ✕

[Tipo de Registo](#) [Titular](#) [Estabelecimento](#) **[Documentos](#)** [Observações](#) [Declarações](#) [Resumo/Submeter](#)

Documentos a carregar

Declaração de início/reinício de atividade
Obrigatório se o titular for pessoa singular

▲ Seleccionar documento

Documentos carregados

Sem itens

11. Após o upload, pode consultar o documento ou remover.

Nota: Pode carregar vais documentos do mesmo tipo, basta repetir o processo de upload do passo anterior.

Documentos a carregar	
Declaração de início/reinício de atividade Obrigatório se o titular for pessoa singular	▲ Seleccionar documento
Documentos carregados	
Declaração de início/reinício de atividade fare_rules.txt	👁 Ver ✖ Apagar
Declaração de início/reinício de atividade feed_info.txt	👁 Ver ✖ Apagar

12. Na secção de observações deverá informar a DRAIC de quaisquer situações que sejam pertinentes para a análise do seu formulário

Anexo I - Mera Comunicação Prévia - Instalação, Modificação e Encerramento ✕

[Tipo de Registo](#) [Titular](#) [Estabelecimento](#) [Documentos](#) [Observações](#) [Declarações](#) [Resumo/Submeter](#)

Observações

Forneça informações adicionais

teste

13. Deverá ler com atenção todos os itens da secção de declarações e concordar com os mesmos.

Anexo I - Mera Comunicação Prévia - Instalação, Modificação e Encerramento



[Tipo de Registo](#) [Titular](#) [Estabelecimento](#) [Documentos](#) [Observações](#) [Declarações](#) [Resumo/Submeter](#)

Declarações

Declaro que tomei conhecimento e que respeito integralmente as obrigações identificadas no Anexo III do Decreto Legislativo Regional n.º 38/2012/A, de 18 de setembro, e da necessidade do edifício ou fração onde vou instalar o estabelecimento possuir o título de autorização de utilização compatível com a atividade a desenvolver.

Declaro que autorizo a consulta da declaração de início ou de alteração de atividade. (Aplicável quando se trata de pessoa singular - empresário em nome individual)

Cumpro o horário de funcionamento do estabelecimento.

Cumpro as disposições legais, contratos coletivos e individuais de trabalho relativos à duração semanal e diária de trabalho, regime de turnos e horários de trabalho, descanso semanal e remunerações, independentemente do horário de funcionamento que for adotado.

Afixa o mapa de horário de funcionamento do estabelecimento comercial, com a indicação das horas de abertura e encerramento diário e dos períodos de encerramento e de descanso semanal, em local bem visível do exterior.

Sim



Declaro que li e que estou em conformidade com todos os itens supracitados.

REGULAMENTO GERAL SOBRE A PROTEÇÃO DE DADOS

O novo Regulamento Geral sobre a Proteção de Dados (RGPD), constante do Regulamento (UE) 2016/679, foi publicado no Jornal Oficial da União Europeia no dia 4 de maio de 2016. Este regulamento revoga toda a legislação publicada antes da era digital. Aplica-se a empresas, mas também a qualquer pessoa singular, organização, autoridade pública, agência ou outro organismo que proceda ao tratamento de dados pessoais e que esteja e/ou faça negócios com a UE.

Sim



Declaro que li e entendi as disposições do regulamento geral sobre a política de fornecimento, aquisição e processamento de dados pessoais e permito que sejam recolhidos para fins especificados pela política do RGPD e dou consentimento para tais fins.

Sim

Não

14. Na secção de submissão terá uma visão geral sobre os dados preenchidos e pode efetuar as ações de guardar (para retomar o preenchimento mais tarde) ou submeter. Só é possível a submissão caso não haja erros de preenchimento no exemplo está sinalizado a vermelho um campo em falta (Data de abertura ao público na secção do estabelecimento).

Anexo I - Mera Comunicação Prévia - Instalação, Modificação e Encerramento

[Tipo de Registo](#) [Titular](#) [Estabelecimento](#) [Documentos](#) [Observações](#) [Declarações](#) [Resumo/Submeter](#)

Verifique abaixo as informações inseridas. Os campos marcados em vermelho necessitam de correção.

Tipo de Registo a Comunicar	Identificação do Estabelecimento	Observações																										
<p>Tipo de Registo Instalação</p> <p>Identificação do Titular</p> <p>Tipo de Pessoa Pessoa Coletiva</p> <p>Nome/Firma DRAIC</p> <p>NIF/NIPC 123456789</p> <p>Morada: Número Rua de São João 75</p> <table><thead><tr><th>Código Postal</th><th>Localidade Postal</th><th>País</th></tr></thead><tbody><tr><td>9500-107</td><td>Ponta Delgada</td><td>Portugal</td></tr></tbody></table> <table><thead><tr><th>Ilha</th><th>Concelho</th><th>Freguesia</th></tr></thead><tbody><tr><td>São Miguel</td><td>Ponta Delgada</td><td>São Pedro</td></tr></tbody></table> <p>Telefone/Telemóvel 999999999</p> <p>E-mail draic@cloud.azores.gov.pt</p> <p>Há exploradores/requerentes adicionais? Não</p>	Código Postal	Localidade Postal	País	9500-107	Ponta Delgada	Portugal	Ilha	Concelho	Freguesia	São Miguel	Ponta Delgada	São Pedro	<p>Nome/Insignia teste</p> <p>Número do título de autorização de utilização do edifício/fração 11111</p> <p>Telefone/Telemóvel 919919919</p> <table><thead><tr><th>Área do Estabelecimento (m²)</th><th>Área de Venda (m²)</th></tr></thead><tbody><tr><td>200</td><td>100</td></tr></tbody></table> <p>Nº de pessoas ao serviço 5</p> <p>Morada Número rua teste 1</p> <table><thead><tr><th>Código Postal</th><th>Localidade Postal</th></tr></thead><tbody><tr><td>9560-096</td><td>Lagoa</td></tr></tbody></table> <table><thead><tr><th>Ilha</th><th>Concelho</th><th>Freguesia</th></tr></thead><tbody><tr><td>São Miguel</td><td>Lagoa</td><td>Santa Cruz</td></tr></tbody></table> <p>Data de abertura ao público</p> <p>Código CAE 45310 - Comércio por grosso de peças e acessórios para veículos automóveis.</p> <p>Latitude Longitude 37.746292 -25.568465</p>	Área do Estabelecimento (m ²)	Área de Venda (m ²)	200	100	Código Postal	Localidade Postal	9560-096	Lagoa	Ilha	Concelho	Freguesia	São Miguel	Lagoa	Santa Cruz	<p>Declarações</p> <p>Concordou com todas as declarações Sim</p> <p>Tomou conhecimento sobre a política do RGPD Sim</p>
Código Postal	Localidade Postal	País																										
9500-107	Ponta Delgada	Portugal																										
Ilha	Concelho	Freguesia																										
São Miguel	Ponta Delgada	São Pedro																										
Área do Estabelecimento (m ²)	Área de Venda (m ²)																											
200	100																											
Código Postal	Localidade Postal																											
9560-096	Lagoa																											
Ilha	Concelho	Freguesia																										
São Miguel	Lagoa	Santa Cruz																										

15. Deverá seleccionar a secção do estabelecimento e preencher a data em falta.

Anexo I - Mera Comunicação Prévia - Instalação, Modificação e Encerramento

[Tipo de Registo](#) [Titular](#) [Estabelecimento](#) [Documentos](#) [Observações](#) [Declarações](#) [Resumo/Submeter](#)

Identificação do Estabelecimento

Nome/insignia	Morada	Número
teste	rua teste	1
Número do título de autorização de utilização do edifício/fração	<div style="border: 1px solid green; padding: 2px;">DD 01 - qui 02 - sex 03 - sáb 04 - dom 05 - seg 06 - ter 07 - qua 08 - qui 09 - sex 10 - sáb 11 - dom 12 - seg 13 - ter 14 - qua 15 - qui 16 - sex 17 - sáb 18 - dom 19 - seg</div>	<input type="button" value="Verificar"/>
Telefone/Telemóvel		
Área do estabelecimento (m ²)		
Área de venda (m ²)		
Nº de pessoas ao serviço		
Código CAE		
O estabelecimento tem secção acessória? <input type="button" value="Não"/>		

Latitude: 37.746292
Longitude: -25.568465

[Saiba como obter a latitude e longitude pelo mapa](#)

[Dicas de Preenchimento](#)

16. Caso não haja mais situações a vermelho pode então submeter a sua candidatura, selecionando o botão submeter.

Anexo I - Mera Comunicação Prévia - Instalação, Modificação e Encerramento

[Tipo de Registo](#) [Titular](#) [Estabelecimento](#) [Documentos](#) [Observações](#) [Declarações](#) [Resumo/Submeter](#)

Verifique abaixo as informações inseridas. Os campos marcados em vermelho necessitam de correção.

Tipo de Registo a Comunicar Tipo de Registo Instalação	Identificação do Estabelecimento Nome/Insígnia Teste Número do título de autorização de utilização do edifício/fração 11111 Telefone/Telemóvel 919999999 Área do Estabelecimento (m ²) 200 Área de Venda (m ²) 20 Nº de pessoas ao serviço 2 Morada Número rua teste 1 Código Postal Localidade Postal 9560-096 Lagoa Ilha Concelho Freguesia São Miguel Lagoa Santa Cruz Telefone/Telemóvel 913834153 E-mail nuno.rodrigues@cybermap.pt Há exploradores/requerentes adicionais? Não	Observações teste Declarações Concordou com todas as declarações Sim Tomou conhecimento sobre a política do RGPD Sim
---	---	--

Guardar Submeter

17. Após a submissão, surgirá a informação que o formulário foi submetido com sucesso e irá receber no seu email o comprovativo de submissão.

